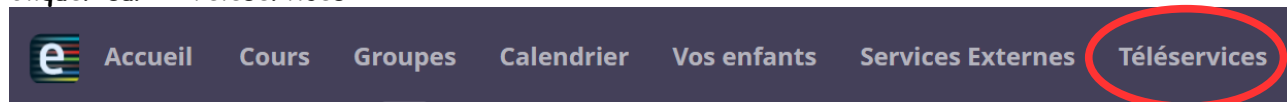


Se connecter à e-lyco à partir du site du collège : <https://soljenitsyne.vendee.e-lyco.fr/>
ou à partir de votre compte ATEN ou compte unique EduConnect ou compte France Connect :
<https://teleservices.ac-nantes.fr/ts>


Cliquer sur « Téléservices » :



Cliquer sur « Orientation » :






Sélectionner votre ou vos intentions (trois sont possibles) :

 SERVICE EN LIGNE
ORIENTATION

1 Intentions provisoires 2 Choix définitifs 3 Décision

Deuxième trimestre ou premier semestre : DEMANDE(S) DES REPRÉSENTANTS LÉGAUX / Intention(s) d'orientation.
Vous devez obligatoirement saisir une intention. Vous pouvez en saisir jusqu'à trois. Leur ordre d'affichage correspond à votre ordre de préférence.

Nous souhaitons pour la rentrée prochaine :

Intention 1   


☒ 2de générale et technologique ou 2de STHR ?
☐ 2de professionnelle
☐ 1re année de CAP

AJOUTER UNE INTENTION

ANNULER **VALIDER**

Valider.

Une fenêtre récapitulative s'affiche :

 SERVICE EN LIGNE
ORIENTATION

1 Intentions provisoires 2 Choix définitifs 3 Décision

Deuxième trimestre ou premier semestre : DEMANDE(S) DES REPRÉSENTANTS LÉGAUX / Intention(s) d'orientation.

Nous souhaitons pour la rentrée prochaine :

Intention 1 : 2de générale et technologique ou 2de STHR

Vos intentions ont bien été validées. Un e-mail de confirmation va vous être envoyé, si une adresse électronique valide est indiquée dans votre fiche de renseignements. Si ce n'est pas le cas, vous pouvez la compléter à partir du portail Scolarité Services. Vous pouvez modifier vos demandes d'orientation jusqu'à la fermeture du service.

MODIFIER